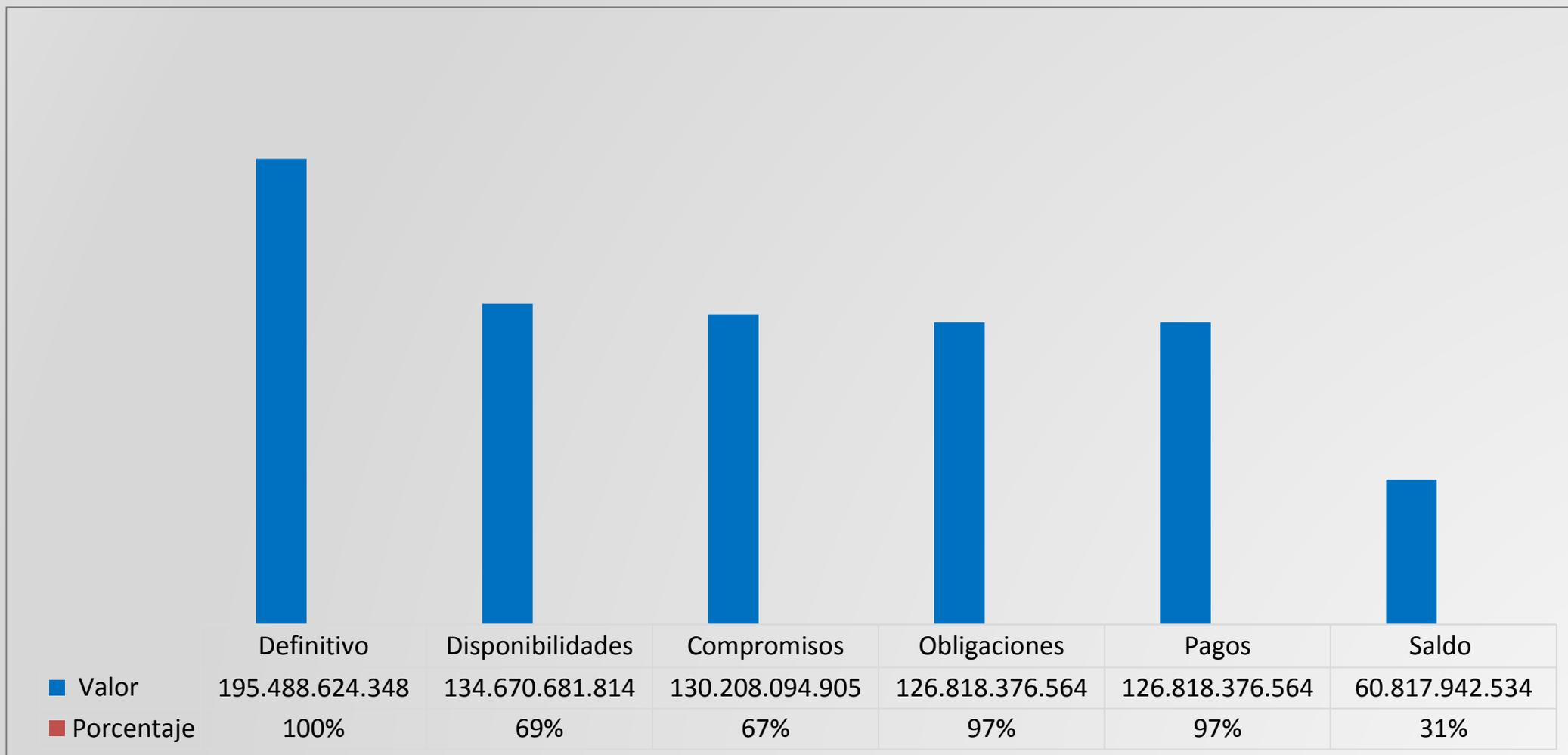


# TÚ Y YO

Somos Quindío

**ESTADO DE EJECUCIÓN  
PLAN OPERATIVO ANUAL DE INVERSIONES POAI  
SECRETARÍA DE EDUCACIÓN CON CORTE AL  
30 DE SEPTIEMBRE DE 2021**

# ESTADO DE EJECUCIÓN POAI SECRETARÍA DE EDUCACIÓN CON CORTE AL 30 DE SEPTIEMBRE DE 2021



138.198.117.334

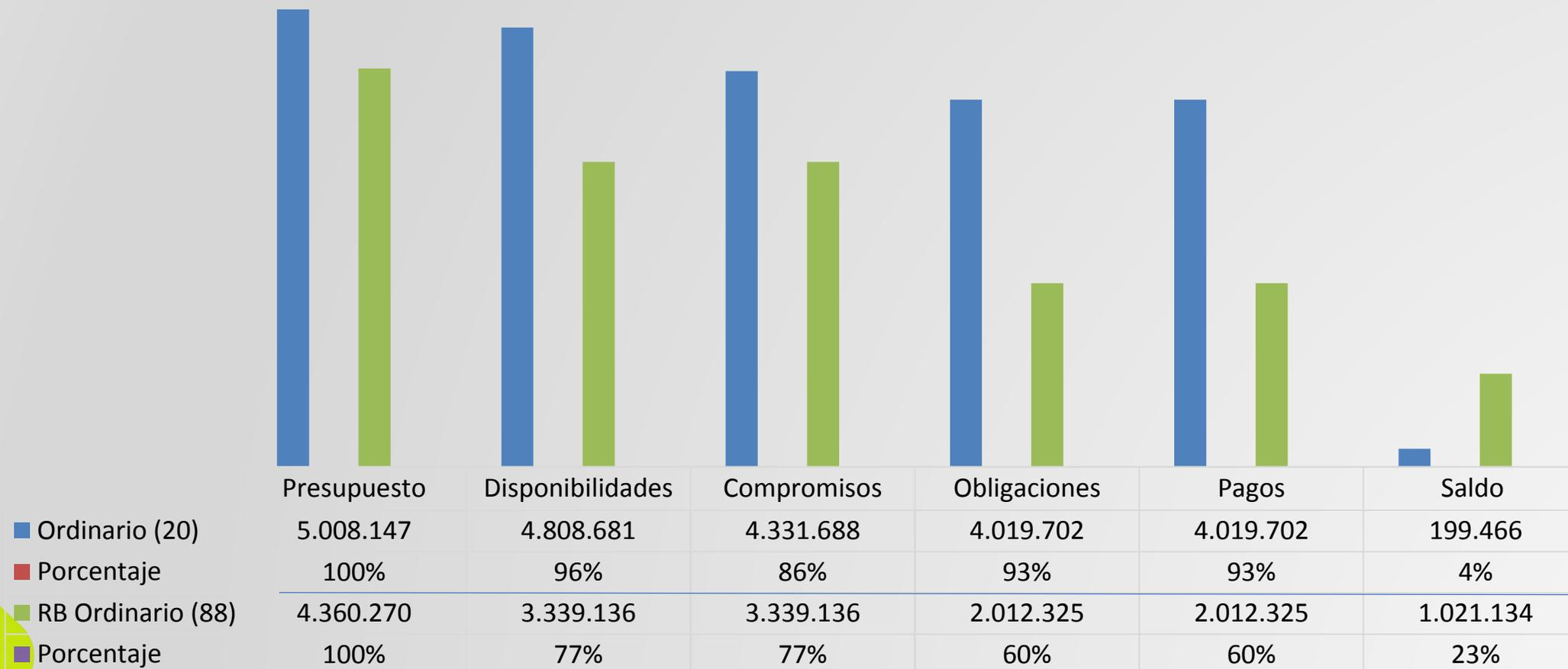
31 DE OCTUBRE DE 2021 PRELIMINAR

70,69%

# ESTADO DE EJECUCIÓN PLAN OPERATIVO ANUAL DE INVERSIONES POAI POR FUENTES DE FINANCIACIÓN SECRETARÍA DE EDUCACIÓN 30 DE SEPTIEMBRE DE 2021

## RECURSO ORDINARIO

Cifras en Miles de Pesos



# ESTADO DE EJECUCIÓN PLAN OPERATIVO ANUAL DE INVERSIONES POAI POR FUENTES DE FINANCIACIÓN SECRETARÍA DE EDUCACIÓN 30 DE SEPTIEMBRE DE 2021

## RECURSOS PAE Y MONOPOLIO

Cifras en Miles de Pesos

12.000.000  
10.000.000  
8.000.000  
6.000.000  
4.000.000  
2.000.000  
-

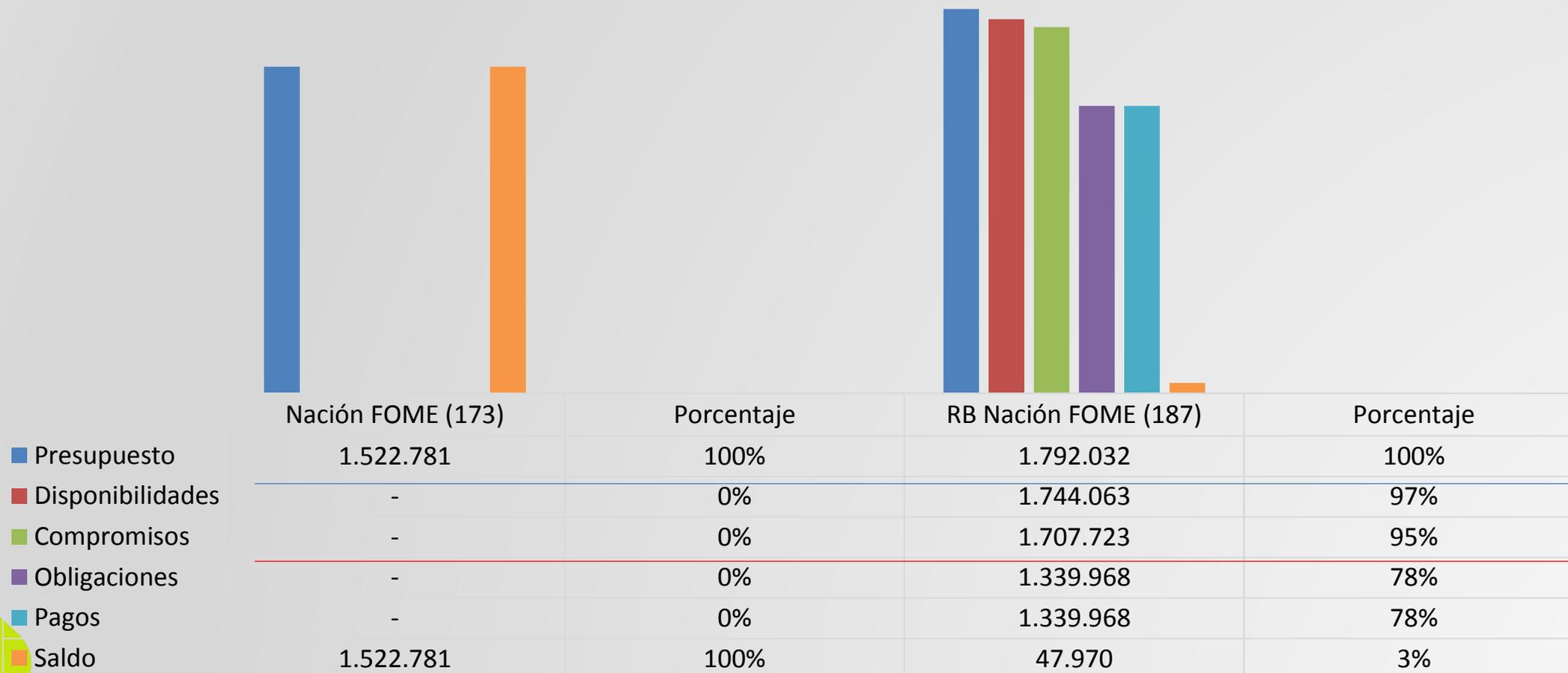


	PAE (81)	Porcentaje	RB PAE (137)	Porcentaje	PAE Mprios (172)	Porcentaje	Monipolio (35)	Porcentaje	RB Monipolio (91)	Porcentaje
Presupuesto	10.576.3	100%	1.411.36	100%	562.402	100%	1.304.97	100%	270.761	100%
Disponibilidades	10.301.9	97%	1.411.36	100%	562.402	100%	1.304.97	100%	138.287	51%
Compromisos	9.774.10	92%	-	0%	-	0%	1.304.97	100%	138.287	51%
Obligaciones	9.243.01	95%	-	0%	-	0%	1.088.92	83%	138.287	100%
Pagos	9.243.01	95%	-	0%	-	0%	1.088.92	83%	138.287	100%
Saldo	274.444	3%	-	0%	-	0%	-	0%	132.474	49%

# ESTADO DE EJECUCIÓN PLAN OPERATIVO ANUAL DE INVERSIONES POAI POR FUENTES DE FINANCIACIÓN SECRETARÍA DE EDUCACIÓN 30 DE SEPTIEMBRE DE 2021

## RECURSOS FONDO DE MITIGACIÓN DE EMERGENCIAS MINISTERIO EDUCACIÓN

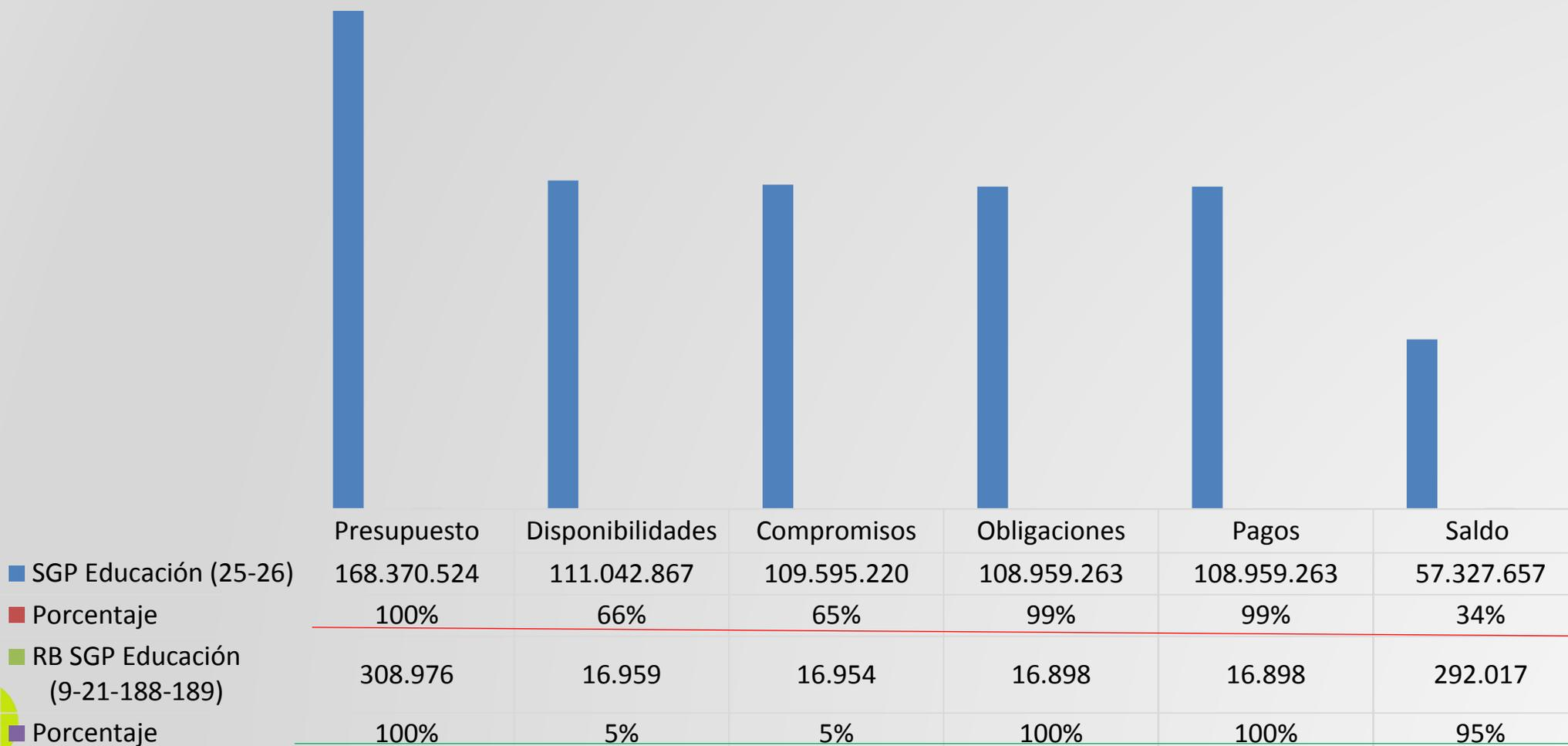
Cifras en Miles de Pesos



# ESTADO DE EJECUCIÓN PLAN OPERATIVO ANUAL DE INVERSIONES POAI POR FUENTES DE FINANCIACIÓN SECRETARÍA DE EDUCACIÓN 30 DE SEPTIEMBRE DE 2021

## RECURSOS SGP EDUCACIÓN

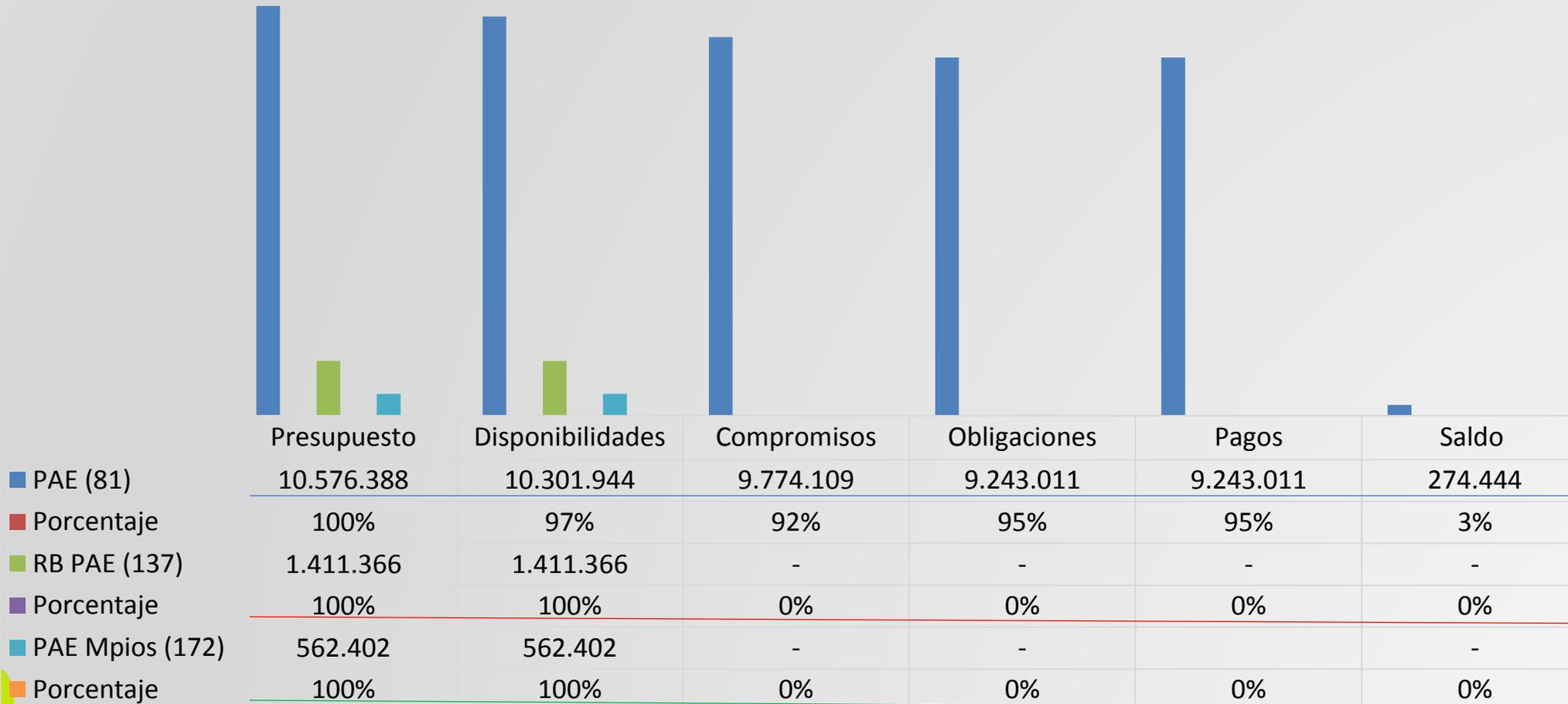
Cifras en Miles de Pesos



# ESTADO DE EJECUCIÓN PLAN OPERATIVO ANUAL DE INVERSIONES POAI POR FUENTES DE FINANCIACIÓN SECRETARÍA DE EDUCACIÓN 30 DE SEPTIEMBRE DE 2021

## RECURSOS PROGRAMA PAE

Cifras en Miles de Pesos

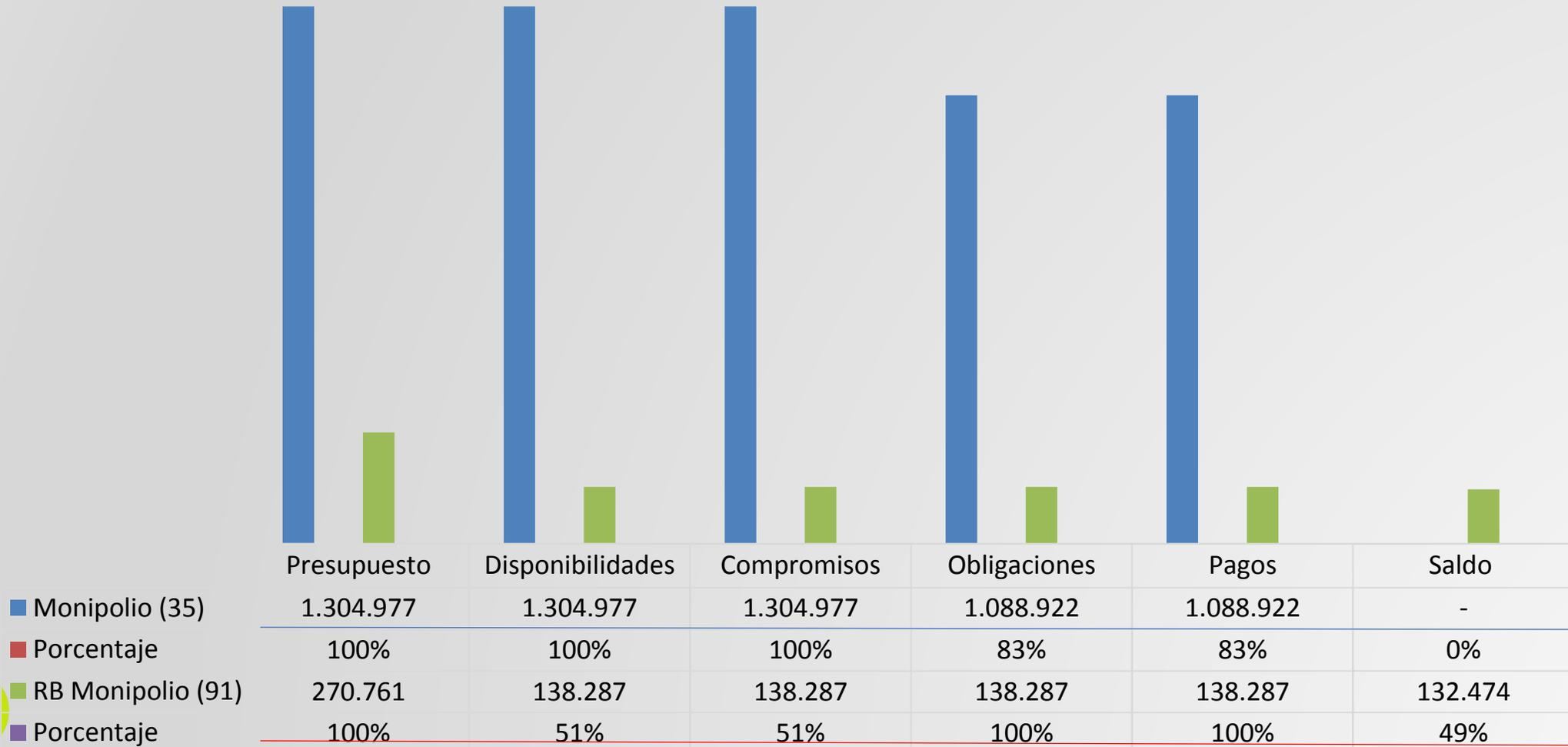




# ESTADO DE EJECUCIÓN PLAN OPERATIVO ANUAL DE INVERSIONES POAI POR FUENTES DE FINANCIACIÓN SECRETARÍA DE EDUCACIÓN 30 DE SEPTIEMBRE DE 2021

## RECURSOS MONOPOLIO

Cifras en Miles de Pesos



**ESTADO DE EJECUCIÓN PROYECTOS DE INVERSIÓN  
SECRETARÍA DE EDUCACIÓN POR FUENTES DE FINANCIACIÓN  
30 DE SEPTIEMBRE DE 2021**

BPIN	Nombre	Valor	Nombre Fuente de Financiación	Código	Definitivo	Certificados	Saldo Disponible	Compromisos	Obligaciones	Saldo disponible por Comprometer	Semáforo (Compromiso):	
											Verde Oscuro (80% - 100%) Verde Claro (70% - 79%) Amarillo (60% - 69%) Naranja (40% - 59%) Rojo (0% - 39%) (Compromiso/Ppto Definitivo)	
202000363-0091	Fortalecimiento de Estrategias de Acceso, Bienestar y Permanencia en el Sector Educativo del Departamento del Quindío	16.660.598.957	SGP Educación	25	89.282.287	76.584.702	12.697.585	76.584.202	50.197.969	12.698.085	85%	
			SGP Educación	25	554.422.779	469.348.900	85.073.879	469.348.900	308.219.061	85.073.879		
			SGP Educación	25	503.982.011	432.303.674	71.678.337	432.303.674	283.358.871	71.678.337		
			SGP Educación	25	196.016.652	168.138.371	27.878.281	168.138.371	108.824.071	27.878.281		
			Ordinario	20	1.196.009	1.196.009	-	1.196.009	-	-	-	100%
			Ordinario	20	7.426.942	7.426.942	-	7.426.942	-	-	-	
			Ordinario	20	6.751.247	6.751.247	-	6.751.247	-	-	-	
			Ordinario	20	2.625.802	2.625.802	-	2.625.802	-	-	-	
			SGP Educación	25	21.338.207	6.000.000	15.338.207	6.000.000	6.000.000	6.000.000	15.338.207	25%
			SGP Educación	25	19.396.881	4.000.000	15.396.881	4.000.000	4.000.000	4.000.000	15.396.881	
			SGP Educación	25	7.544.141	2.279.229	5.264.912	2.279.229	2.279.229	2.279.229	5.264.912	
			Ordinario	20	664.449	664.449	-	664.449	664.449	-	-	99%
			Ordinario	20	4.126.079	4.126.079	-	4.031.246	4.031.246	94.833	-	
			Ordinario	20	3.750.693	3.750.693	-	3.750.693	1.074.305	-	-	
			Ordinario	20	1.458.779	1.458.779	0	1.458.779	-	0	-	
			Ordinario	20	577.000.000	575.567.807	1.432.193	247.238.566	160.359.619	329.761.434	-	79%
			Extracción minera	186	62	-	62	-	-	62	-	
			Transferencias PAE	81	10.576.387.719	10.301.944.111	274.443.608	9.774.109.250	9.243.011.464	802.278.469	-	
			Superávit PAE	137	1.411.366.447	1.411.366.447	-	-	-	1.411.366.447	-	
			C. municipios PAE	172	562.401.771	562.401.771	-	-	-	562.401.771	-	
			Superávit Ordinario	88	1.800.000.000	1.800.000.000	-	1.800.000.000	1.800.000.000	-	-	
			Ordinario	20	58.940.000	-	58.940.000	-	-	58.940.000	-	0%
			S. Recurso Ordinario	88	120.000.000	-	120.000.000	-	-	120.000.000	-	22%
Ordinario	20	109.520.000	109.520.000	-	24.090.000	6.600.000	85.430.000	-				
Ordinario	20	20.000.000	-	20.000.000	-	-	20.000.000	-	0%			

BPIN	Nombre	Valor	Nombre Fuente de Financiación	Código	Definitivo	Certificados	Saldo Disponible	Compromisos	Obligaciones	Saldo disponible por Comprometer	Semáforo (Compromiso): Verde Oscuro (80% - 100%) Verde Claro (70% - 79%) Amarillo (60% - 69%) Naranja (40% - 59%) Rojo (0% - 39%)
											(Compromiso/Ppto Definitivo)
202000363-0093	Fortalecimiento de la Calidad Educativa con inclusión y equidad para el Desarrollo Integral de niños, niñas, adolescentes y jóvenes en el Departamento del Quindío	152.973.653	Ordinario	20	1.328.898	1.328.898	-	1.168.867	-	160.031	93%
			Ordinario	20	8.252.158	8.252.158	-	7.277.030	-	975.128	
			Ordinario	20	7.501.386	7.501.386	-	6.614.974	-	886.412	
			Ordinario	20	2.917.558	2.917.558	-	2.572.800	-	344.757	
			S. SGP Educación	189	13.838.656	13.838.656	0	13.834.320	13.834.320	4.336	
			Ordinario	20	1.196.009	1.196.009	-	1.196.009	-	-	96%
			Ordinario	20	7.426.942	7.426.942	-	7.426.942	7.426.942	-	
			Ordinario	20	6.751.247	6.751.247	-	6.751.247	1.228.058	-	
			Ordinario	20	2.625.802	1.935.802	690.000	1.935.802	-	690.000	10%
			Ordinario	20	9.000.000	-	9.000.000	-	-	9.000.000	
			Ordinario	20	2.000.000	-	2.000.000	-	-	2.000.000	
			Ordinario	20	5.000.000	1.969.000	3.031.000	1.969.000	1.969.000	3.031.000	
			Ordinario	20	2.000.000	-	2.000.000	-	-	2.000.000	
			SGP Educación	25	1.594.997	-	1.594.997	-	-	1.594.997	0%
			Ordinario	20	1.328.898	-	1.328.898	-	-	1.328.898	
			Ordinario	20	8.252.158	-	8.252.158	-	-	8.252.158	
			Ordinario	20	7.501.386	-	7.501.386	-	-	7.501.386	
			Ordinario	20	2.917.558	-	2.917.558	-	-	2.917.558	
			Ordinario	20	20.000.000	-	20.000.000	-	-	20.000.000	0%
			Ordinario	20	10.000.000	10.000.000	-	10.000.000	10.000.000	-	100%
			Ordinario	20	664.449	-	664.449	-	-	664.449	0%
			Ordinario	20	4.126.079	-	4.126.079	-	-	4.126.079	
			Ordinario	20	3.750.693	-	3.750.693	-	-	3.750.693	
			Ordinario	20	1.458.779	-	1.458.779	-	-	1.458.779	
			Ordinario	20	664.449	664.449	-	658.149	658.149	6.300	
			Ordinario	20	4.126.079	4.126.079	-	4.086.950	4.086.950	39.129	99%
			Ordinario	20	3.750.693	3.750.693	-	3.715.124	3.715.124	35.569	
Ordinario	20	1.458.779	1.458.779	0	1.444.944	1.444.944	13.835				
Ordinario	20	10.000.000	-	10.000.000	-	-	10.000.000	0%			

# ESTADO DE EJECUCIÓN PROYECTOS DE INVERSIÓN SECRETARÍA DE EDUCACIÓN POR FUENTES DE FINANCIACIÓN AI 30 DE SEPTIEMBRE DE 2021

BPIN	Nombre	Valor	Nombre Fuente de Financiación	Código	Definitivo	Certificados	Saldo Disponible	Compromisos	Obligaciones	Saldo disponible por Comprometer	Semáforo (Compromiso):
											Verde Oscuro (80% - 100%) Verde Claro (70% - 79%) Amarillo (60% - 69%) Naranja (40% - 59%) Rojo (0% - 39%) (Compromiso/Ppto Definitivo)
202000363-0016	Fortalecimiento territorial para una gestión educativa integral en la Secretaría de Educación Departamental del Quindío	177.612.388.860	Ordinario	20	46.752.222	34.409.624	12.342.598	33.400.823	24.731.224	13.351.400	90%
			Ordinario	20	86.351.730	83.514.327	2.837.403	82.283.128	39.684.304	4.068.601	
			Ordinario	20	45.437.270	45.437.270	-	44.937.270	19.815.693	500.000	
			Ordinario	20	1.458.779	1.458.779	-	1.458.779	1.458.779	-	
			Ordinario	20	664.449	664.449	-	664.449	664.449	-	99%
			Ordinario	20	4.126.079	4.126.079	-	4.031.246	4.031.246	94.833	
			Ordinario	20	3.750.693	3.750.693	-	3.750.693	3.750.693	-	
			Ordinario	20	1.458.779	1.458.779	0	1.458.779	1.458.779	0	

# ESTADO DE EJECUCIÓN PROYECTOS DE INVERSIÓN

## SECRETARÍA DE EDUCACIÓN POR FUENTES DE FINANCIACIÓN

### Al 30 DE SEPTIEMBRE DE 2021

Nombre Fuente de Financiación	Código	Definitivo	Certificados	Saldo Disponible	Compromisos	Obligaciones	Saldo disponible por Comprometer	Semáforo (Compromiso): Verde Oscuro (80% - 100%) Verde Claro (70% - 79%) Amarillo (60% - 69%) Naranja (40% - 59%) Rojo (0% - 39%)
								(Compromiso/Ppto Definitivo)
Ordinario	20	209.225.970	209.225.970	-	209.225.970	209.225.970	-	99%
Recurso destinado del monopolio	35	86.709.124	86.709.124	-	86.709.124	86.709.124	-	
Ordinario	20	1.518.786.153	1.518.786.153	-	1.471.746.509	1.471.746.509	47.039.644	
Recurso destinado del monopolio	35	538.444.027	538.444.027	-	538.444.027	538.444.027	-	
Superávit Recurso Ordinario	88	691.912.238	541.628.782	150.283.456	541.628.782	209.925.998	150.283.456	
Superávit recurso destinado del monopolio	91	80.777.983	80.777.983	-	80.777.983	80.777.983	-	
Ordinario	20	1.415.075.745	1.413.477.476	1.598.269	1.413.477.476	1.413.477.476	1.598.269	
Recurso destinado del monopolio	35	489.456.988	489.456.988	-	489.456.988	463.768.392	-	
Ordinario	20	567.559.374	567.559.374	-	567.559.374	563.272.111	-	
Recurso destinado del monopolio	35	190.367.351	190.367.351	-	190.367.351	-	-	
Recurso Ordinario	20	10.000.000	-	10.000.000	-	-	10.000.000	
SGP Educación	25	1.923.000.000	1.117.897.659	805.102.341	1.117.897.659	1.117.228.589	805.102.341	
SGP Educación	25	70.000.000	64.082.103	5.917.897	64.082.103	64.082.103	5.917.897	
SGP Educación	25	49.000.000	37.708.397	11.291.603	37.708.397	37.708.397	11.291.603	
SGP Educación	25	155.000.000	5.114.567	149.885.433	5.114.567	5.114.567	149.885.433	
SGP Educación	25	79.000.000	49.507.511	29.492.489	49.507.511	49.507.511	29.492.489	

# ESTADO DE EJECUCIÓN PROYECTOS DE INVERSIÓN

## SECRETARÍA DE EDUCACIÓN POR FUENTES DE FINANCIACIÓN

### 30 DE SEPTIEMBRE DE 2021

Nombre Fuente de Financiación	Código	Definitivo	Certificados	Saldo Disponible	Compromisos	Obligaciones	Saldo disponible por Comprometer	Semáforo (Compromiso):
								Verde Oscuro (80% - 100%) Verde Claro (70% - 79%) Amarillo (60% - 69%) Naranja (40% - 59%) Rojo (0% - 39%) (Compromiso/Ppto Definitivo)
SGP Educación	25	20.000.000	12.753.000	7.247.000	12.753.000	12.753.000	7.247.000	99%
SGP Educación	25	208.000.000	138.015.000	69.985.000	138.015.000	138.015.000	69.985.000	
SGP Educación	25	148.000.000	97.761.100	50.238.900	97.761.100	97.761.100	50.238.900	
SGP Educación	25	371.000.000	151.883.980	219.116.020	151.883.980	151.883.980	219.116.020	
SGP Educación	25	75.000.000	51.584.200	23.415.800	51.584.200	51.584.200	23.415.800	
SGP Educación	25	10.000.000	5.674.300	4.325.700	5.674.300	5.674.300	4.325.700	
SGP Educación	25	57.000.000	38.692.600	18.307.400	38.692.600	38.692.600	18.307.400	
SGP Educación	25	10.000.000	6.458.500	3.541.500	6.458.500	6.458.500	3.541.500	
SGP Educación	25	10.000.000	6.458.500	3.541.500	6.458.500	6.458.500	3.541.500	
SGP Educación	25	19.000.000	12.905.000	6.095.000	12.905.000	12.905.000	6.095.000	
SGP Educación	25	16.000.000	4.218.133	11.781.867	4.218.133	4.218.133	11.781.867	
SGP Educación	25	10.000.000	6.178.752	3.821.248	6.178.752	6.178.752	3.821.248	
SGP Educación	25	100.000.000	-	100.000.000	-	-	100.000.000	
Exigibilades SGP Educación	188	3.120.000	3.120.000	-	3.120.000	3.064.000	-	
SGP Educación	25	70.000.000	5.000.000	65.000.000	5.000.000	2.999.991	65.000.000	
SGP Educación	25	177.000.000	10.000.000	167.000.000	10.000.000	142.000	167.000.000	
SGP Educación	25	50.000.000	135.773	49.864.227	135.773	135.773	49.864.227	
SGP Educación	25	8.428.000.000	5.721.549.364	2.706.450.636	5.721.549.364	5.703.014.680	2.706.450.636	

# ESTADO DE EJECUCIÓN PROYECTOS DE INVERSIÓN

## SECRETARÍA DE EDUCACIÓN POR FUENTES DE FINANCIACIÓN 30 DE SEPTIEMBRE DE 2021

Nombre Fuente de Financiación	Código	Definitivo	Certificados	Saldo Disponible	Compromisos	Obligaciones	Saldo disponible por Comprometer	Semáforo (Compromiso): Verde Oscuro (80% - 100%) Verde Claro (70% - 79%) Amarillo (60% - 69%) Naranja (40% - 59%) Rojo (0% - 39%)
								(Compromiso/Ppto Definitivo)
SGP Educación	25	1.127.000.000	339.488.761	787.511.239	339.488.761	339.488.761	787.511.239	99%
SGP Educación	25	352.000.000	328.535.559	23.464.441	328.535.559	328.535.559	23.464.441	
SGP Educación	25	246.000.000	188.330.545	57.669.455	188.330.545	188.330.545	57.669.455	
SGP Educación	25	786.000.000	13.046.517	772.953.483	13.046.517	13.046.517	772.953.483	
SGP Educación	25	401.000.000	127.936.655	273.063.345	127.936.655	127.936.655	273.063.345	
SGP Educación	25	245.000.000	146.177.830	98.822.170	146.177.830	146.177.830	98.822.170	
SGP Educación	25	1.136.000.000	751.330.700	384.669.300	751.330.700	751.330.700	384.669.300	
SGP Educación	25	805.000.000	535.442.200	269.557.800	535.442.200	535.442.200	269.557.800	
SGP Educación	25	1.971.000.000	1.134.544.717	836.455.283	1.112.624.476	1.112.624.476	858.375.524	
SGP Educación	25	409.000.000	275.263.900	133.736.100	275.263.900	275.263.900	133.736.100	
SGP Educación	25	50.000.000	31.634.600	18.365.400	31.634.600	31.634.600	18.365.400	
SGP Educación	25	307.000.000	206.506.600	100.493.400	206.506.600	206.506.600	100.493.400	
SGP Educación	25	51.000.000	34.517.600	16.482.400	34.517.600	34.517.600	16.482.400	
SGP Educación	25	51.000.000	34.517.600	16.482.400	34.517.600	34.517.600	16.482.400	
SGP Educación	25	103.000.000	68.925.000	34.075.000	68.925.000	68.925.000	34.075.000	
SGP Educación	25	6.000.000	-	6.000.000	-	-	6.000.000	
SGP Educación	25	47.000.000	15.978.558	31.021.442	15.978.558	15.978.558	31.021.442	
SGP Educación	25	602.000.000	119.813.865	482.186.135	119.813.865	84.813.865	482.186.135	
SGP Educación	25	10.000.000	-	10.000.000	-	-	10.000.000	
SGP Educación	25	79.031.000.000	56.295.154.421	22.735.845.579	56.295.154.421	56.295.154.421	22.735.845.579	



# ESTADO DE EJECUCIÓN PROYECTOS DE INVERSIÓN

## SECRETARÍA DE EDUCACIÓN POR FUENTES DE FINANCIACIÓN AL 30 DE SEPTIEMBRE DE 2021

Nombre Fuente de Financiación	Código	Definitivo	Certificados	Saldo Disponible	Compromisos	Obligaciones	Saldo disponible por Comprometer	Semáforo (Compromiso): Verde Oscuro (80% - 100%) Verde Claro (70% - 79%) Amarillo (60% - 69%) Naranja (40% - 59%) Rojo (0% - 39%)
								(Compromiso/Ppto Definitivo)
SGP Educación	26	6.543.000.000	4.884.130.898	1.658.869.102	4.884.130.898	4.884.130.898	1.658.869.102	99%
SGP Educación	25	2.051.000.000	2.051.000.000	-	675.007.177	675.007.177	1.375.992.823	
SGP Educación	25	58.000.000	18.989.848	39.010.152	18.989.848	18.989.848	39.010.152	
SGP Educación	25	62.000.000	27.768.044	34.231.956	27.768.044	7.602.129	34.231.956	
SGP Educación	25	3.533.000.000	3.317.219.261	215.780.739	3.317.219.261	3.317.219.261	215.780.739	
SGP Educación	25	7.522.000.000	85.588.407	7.436.411.593	85.588.407	85.588.407	7.436.411.593	
SGP Educación	25	3.424.000.000	6.116.262	3.417.883.738	6.116.262	6.116.262	3.417.883.738	
SGP Educación	26	3.923.333.334	3.084.554.705	838.778.629	3.084.554.705	3.084.554.705	838.778.629	
SGP Educación	26	3.923.333.333	2.708.452.458	1.214.880.875	2.708.452.458	2.708.452.458	1.214.880.875	
SGP Educación	26	7.689.733.333	7.419.792.486	269.940.847	7.419.792.486	7.419.792.486	269.940.847	
SGP Educación	25	3.527.000.000	2.555.060.900	971.939.100	2.555.060.900	2.555.060.900	971.939.100	
SGP Educación	25	2.645.000.000	1.916.733.500	728.266.500	1.916.733.500	1.916.733.500	728.266.500	
SGP Educación	25	441.000.000	320.397.700	120.602.300	320.397.700	320.397.700	120.602.300	
SGP Educación	25	441.000.000	320.397.700	120.602.300	320.397.700	320.397.700	120.602.300	
SGP Educación	25	882.000.000	639.598.100	242.401.900	639.598.100	639.598.100	242.401.900	
SGP Educación	25	64.000.000	8.593.749	55.406.251	8.593.749	-	55.406.251	
SGP Educación	25	831.338.000	355.222.159	476.115.841	339.004.537	193.644.415	492.333.463	
SGP Educación	25	15.000.000	-	15.000.000	-	-	15.000.000	
Superávit SGP Educación	9	287.017.359	-	287.017.359	-	-	287.017.359	

# ESTADO DE EJECUCIÓN PROYECTOS DE INVERSIÓN

## SECRETARÍA DE EDUCACIÓN POR FUENTES DE FINANCIACIÓN

### AL 30 DE SEPTIEMBRE DE 2021

Nombre Fuente de Financiación	Código	Definitivo	Certificados	Saldo Disponible	Compromisos	Obligaciones	Saldo disponible por Comprometer	Semáforo (Compromiso):
								(Compromiso/Ppto Definitivo)
Superávit Monopolio	91	188.164.806	56.396.800	131.768.006	56.396.800	56.396.800	131.768.006	99%
SGP Educación	25	12.128.000.000	7.697.298.288	4.430.701.712	7.697.298.288	7.697.298.288	4.430.701.712	
SGP Educación	26	947.000.000	665.639.800	281.360.200	665.639.800	665.639.800	281.360.200	
SGP Educación	25	79.000.000	79.000.000	-	45.484.078	45.484.078	33.515.922	
SGP Educación	25	4.000.000	55.275	3.944.725	55.275	55.275	3.944.725	
SGP Educación	25	514.000.000	454.825.943	59.174.057	454.825.943	454.825.943	59.174.057	
SGP Educación	25	1.367.000.000	9.352.240	1.357.647.760	9.352.240	9.352.240	1.357.647.760	
SGP Educación	25	536.000.000	3.427.596	532.572.404	3.427.596	3.427.596	532.572.404	
SGP Educación	26	535.000.000	419.586.342	115.413.658	419.586.342	419.586.342	115.413.658	
SGP Educación	26	535.000.000	369.187.490	165.812.510	369.187.490	369.187.490	165.812.510	
SGP Educación	26	1.048.600.000	895.991.405	152.608.595	895.991.405	895.991.405	152.608.595	
SGP Educación	25	567.000.000	349.979.100	217.020.900	349.979.100	349.979.100	217.020.900	
SGP Educación	25	426.000.000	262.503.100	163.496.900	262.503.100	262.503.100	163.496.900	
SGP Educación	25	71.000.000	43.827.600	27.172.400	43.827.600	43.827.600	27.172.400	
SGP Educación	25	71.000.000	43.827.600	27.172.400	43.827.600	43.827.600	27.172.400	
SGP Educación	25	142.000.000	87.567.700	54.432.300	87.567.700	87.567.700	54.432.300	
SGP Educación	25	37.662.000	-	37.662.000	-	-	37.662.000	

# ESTADO DE EJECUCIÓN PROYECTOS DE INVERSIÓN

## SECRETARÍA DE EDUCACIÓN POR FUENTES DE FINANCIACIÓN

### AL 30 DE SEPTIEMBRE DE 2021

Nombre Fuente de Financiación	Código	Definitivo	Certificados	Saldo Disponible	Compromisos	Obligaciones	Saldo disponible por Comprometer	Semáforo (Compromiso): Verde Oscuro (80% - 100%) Verde Claro (70% - 79%) Amarillo (60% - 69%) Naranja (40% - 59%) Rojo (0% - 39%)
								(Compromiso/Ppto Definitivo)
SGP Educación	25	10.000.000	-	10.000.000	-	-	10.000.000	99%
Superávit transferencias nación FOME	187	119.071.454	100.993.817	18.077.637	98.450.034	93.450.034	20.621.420	
Superávit Recurso Ordinario	88	481.986.240	331.702.785	150.283.455	331.702.785	-	150.283.455	
Transferencias nación FOME	173	101.181.032	-	101.181.032	-	-	101.181.032	
Superávit transferencias nación FOME	187	739.406.762	723.278.819	16.127.943	706.295.108	549.540.292	33.111.654	
Transferencias nación FOME	173	628.311.291	-	628.311.291	-	-	628.311.291	
Superávit transferencias nación FOME	187	672.136.357	658.372.315	13.764.042	644.926.602	495.926.602	27.209.755	
Transferencias nación FOME	173	571.148.228	-	571.148.228	-	-	571.148.228	
Superávit Recurso Ordinario	88	481.986.239	331.702.785	150.283.454	331.702.785	-	150.283.454	
Transferencias nación FOME	173	222.140.000	-	222.140.000	-	-	222.140.000	
Superávit Recurso Ordinario	88	481.986.239	331.702.785	150.283.454	331.702.785	-	150.283.454	
Superávit transferencias nación FOME	187	261.417.900	261.417.900	-	258.051.343	201.051.343	3.366.557	

# ESTADO DE EJECUCIÓN PROYECTOS DE INVERSIÓN

## SECRETARÍA DE EDUCACIÓN POR FUENTES DE FINANCIACIÓN AL 30 DE SEPTIEMBRE DE 2021

BPIN	Nombre	Valor	Nombre Fuente de Financiación	Código	Definitivo	Certificados	Saldo Disponible	Compromisos	Obligaciones	Saldo disponible por Comprometer	Semáforo (Compromiso):
											Verde Oscuro (80% - 100%) Verde Claro (70% - 79%) Amarillo (60% - 69%) Naranja (40% - 59%) Rojo (0% - 39%) (Compromiso/Ppto Definitivo)
202000363-0094	Fortalecimiento de las Tecnologías de Información y Comunicación TIC, para una innovación educativa de calidad en el departamento del Quindío	611.945.607,02	Ordinario	20	664.449	664.449	-	664.449	664.449	-	100%
			Ordinario	20	4.126.079	4.126.079	-	4.126.079	4.126.079	-	
			Ordinario	20	3.750.693	3.750.693	-	3.750.693	1.209.472	-	
			Ordinario	20	1.458.779	1.458.779	0	1.458.779	-	0	
			SGP Educación	25	39.331.779	39.295.659	36.120	39.295.659	39.295.659	36.120	100%
			SGP Educación	25	244.241.436	244.177.597	63.839	244.177.597	244.177.597	63.839	
			SGP Educación	25	222.020.622	221.985.001	35.621	221.985.001	221.985.001	35.621	
			SGP Educación	25	86.351.770	86.343.954	7.816	86.343.954	86.343.954	7.816	
			Ordinario	20	664.449	-	664.449	-	-	664.449	20%
			Ordinario	20	4.126.079	-	4.126.079	-	-	4.126.079	
			Ordinario	20	3.750.693	2.000.000	1.750.693	2.000.000	-	1.750.693	
			Ordinario	20	1.458.779	-	1.458.779	-	-	1.458.779	

# ESTADO DE EJECUCIÓN PROYECTOS DE INVERSIÓN

## SECRETARÍA DE EDUCACIÓN POR FUENTES DE FINANCIACIÓN AL 30 DE SEPTIEMBRE DE 2021

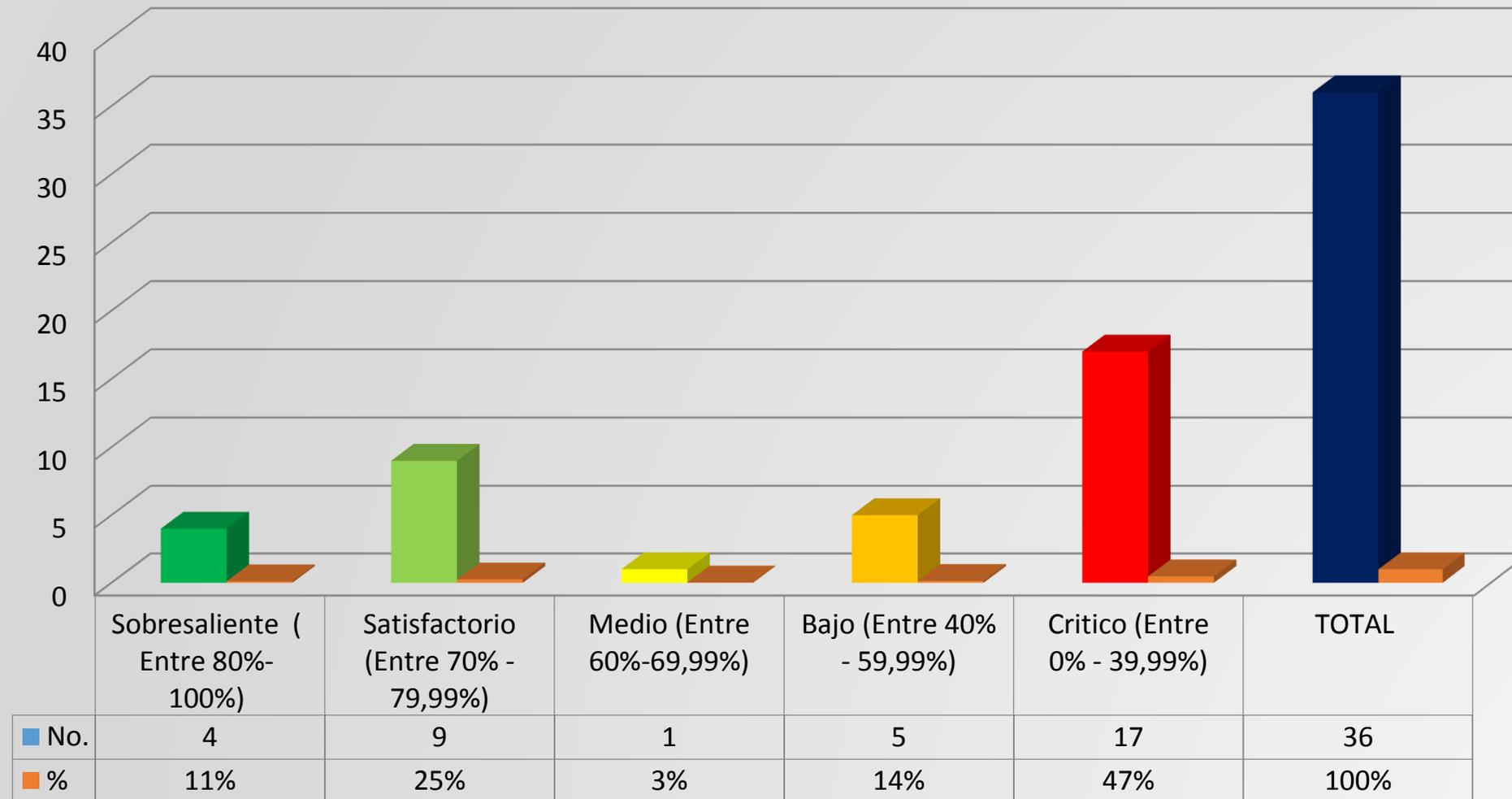
BPIN	Nombre	Valor	Nombre Fuente de Financiación	Código	Definitivo	Certificados	Saldo Disponible	Compromisos	Obligaciones	Saldo disponible por Comprometer	Semáforo (Compromiso):
											Verde Oscuro (80% - 100%) Verde Claro (70% - 79%) Amarillo (60% - 69%) Naranja (40% - 59%) Rojo (0% - 39%) (Compromiso/Ppto Definitivo)
202000363-0015	Fortalecimiento de las competencias comunicativas en lengua extranjera en estudiantes y docentes de las instituciones educativas oficiales del Departamento del Quindío.	19.999.999	Ordinario	20	664.449	664.449	0	-	-	664.449	0%
			Ordinario	20	4.126.079	4.126.079	-	-	-	4.126.079	
			Ordinario	20	3.750.693	3.750.693	-	-	-	3.750.693	
			Ordinario	20	1.458.779	1.458.778	1	-	-	1.458.779	
			Ordinario	20	664.449	664.449	0	611.100	-	53.349	92%
			Ordinario	20	4.126.079	4.126.079	-	3.794.792	-	331.287	
			Ordinario	20	3.750.693	3.750.693	-	3.449.546	-	301.147	
			Ordinario	20	1.458.779	1.458.778	1	1.341.651	-	117.128	
			Ordinario	20	-	-	-	-	-	-	
			Ordinario	20	-	-	-	-	-	-	
			Ordinario	20	-	-	-	-	-	-	
			Ordinario	20	-	-	-	-	-	-	

BPIN	Nombre	Valor	Nombre Fuente de Financiación	Código	Definitivo	Certificados	Saldo Disponible	Compromisos	Obligaciones	Saldo disponible por Comprometer	Semáforo (Compromiso): Verde Oscuro (80% - 100%) Verde Claro (70% - 79%) Amarillo (60% - 69%) Naranja (40% - 59%) Rojo (0% - 39%)
											(Compromiso/Ppto Definitivo)
202000363-0092	Fortalecimiento para la gestión de la educación inicial y preescolar en el marco de la atención integral a la primera infancia en el Departamento del Quindío	10.000.000	Ordinario	20	-		-	-	-		
			Ordinario	20	10.000.000	9.905.167	94.833	9.905.167	2.885.000	94.833	99%

**ESTADO DE EJECUCIÓN PROYECTOS DE INVERSIÓN  
SECRETARÍA DE EDUCACIÓN POR FUENTES DE FINANCIACIÓN  
AL 30 DE SEPTIEMBRE DE 2021**

BPIN	Nombre	Valor	Nombre Fuente de Financiación	Código	Definitivo	Certificados	Saldo Disponible	Compromisos	Obligaciones	Saldo disponible por Comprometer	Semáforo (Compromiso): Verde Oscuro (80% - 100%) Verde Claro (70% - 79%) Amarillo (60% - 69%) Naranja (40% - 59%) Rojo (0% - 39%) (Compromiso/Ppto Definitivo)
202000363-0095	Implementación del observatorio de educación, con el fin de recopilar y producir información del sector educativo con enfoque territorial.	9.000.000	Ordinario	20	598.004	598.004	-	598.004	-	-	100%
			Ordinario	20	3.713.471	3.713.471	-	3.713.471	3.000.000	-	
			Ordinario	20	3.375.624	3.375.624	-	3.375.624	-	-	
			Ordinario	20	1.312.901	1.312.901	-	1.312.901	-	-	
202000363-0096	Fortalecimiento de estrategias para el acceso y la permanencia de los estudiantes egresados de los Establecimientos Educativos Oficiales a la educación superior o terciaria en el Departamento del Quind	404.217.269	Ordinario	20	100.000.000	100.000.000	-	100.000.000	49.701.376	-	100%
			Superávit Recurso Ordinario	88	302.398.965	2.398.965	300.000.000	2.398.965	2.398.965	300.000.000	
			Superávit recurso destinado del monopolio	91	1.818.304	1.111.847	706.457	1.111.847	1.111.847	706.457	
202000363-0097	Implementación y fortalecimiento de las estrategias que fomenten la ciencia, la tecnología y la innovación en las Instituciones Educativas Oficiales del Departamento.	7.500.000	Ordinario	20	5.400.000	-	5.400.000	-	-	5.400.000	0%
			Ordinario	20	2.100.000	-	2.100.000	-	-	2.100.000	
		<b>195.488.624.347</b>			<b>195.488.624.348</b>	<b>134.670.681.814</b>	<b>60.817.942.534</b>	<b>130.208.094.905</b>	<b>126.818.376.564</b>	<b>65.280.529.443</b>	<b>66,61</b>

# SEMAFORIZACIÓN ESTADO DE CUMPLIMIENTO METAS PRODUCTO SECRETARÍA DE EDUCACIÓN CON CORTE AL 30 DE SEPTIEMBRE DE 2021





## CONCLUSIONES ESTADO DE EJECUCIÓN PLAN OPERATIVO ANUAL DE INVERSIONES SECRETARÍA DE EDUCACIÓN CON CORTE AL 30 SEPTIEMBRE DE 2021

La Secretaria de Educación, cuenta con un porcentaje medio de compromisos (\$ 130.208.094.905), del presupuesto definitivo (\$ 195.488.624.348), que se encuentra bajo su responsabilidad con corte al 30 de septiembre de 2021, equivalente al 67% , ubicándose en semáforo naranja ( Estado bajo).

La Secretaria de Educación, cuenta con bajo porcentaje de compromiso de los recursos del balance por las siguientes fuentes de financiación :

**SISTEMA GENERAL DE PARTICIPACIONES SGP EDUCACIÓN**, del total de recursos \$ 308.976.015,42 , sólo se encuentran comprometidos \$ 16.954.320,00, equivalente al 5%.

**PROGRAMA DE ALIMENTACIÓN ESCOLAR PAE** del total de recursos \$1.411.366.447.050,00 no presentan compromisos.



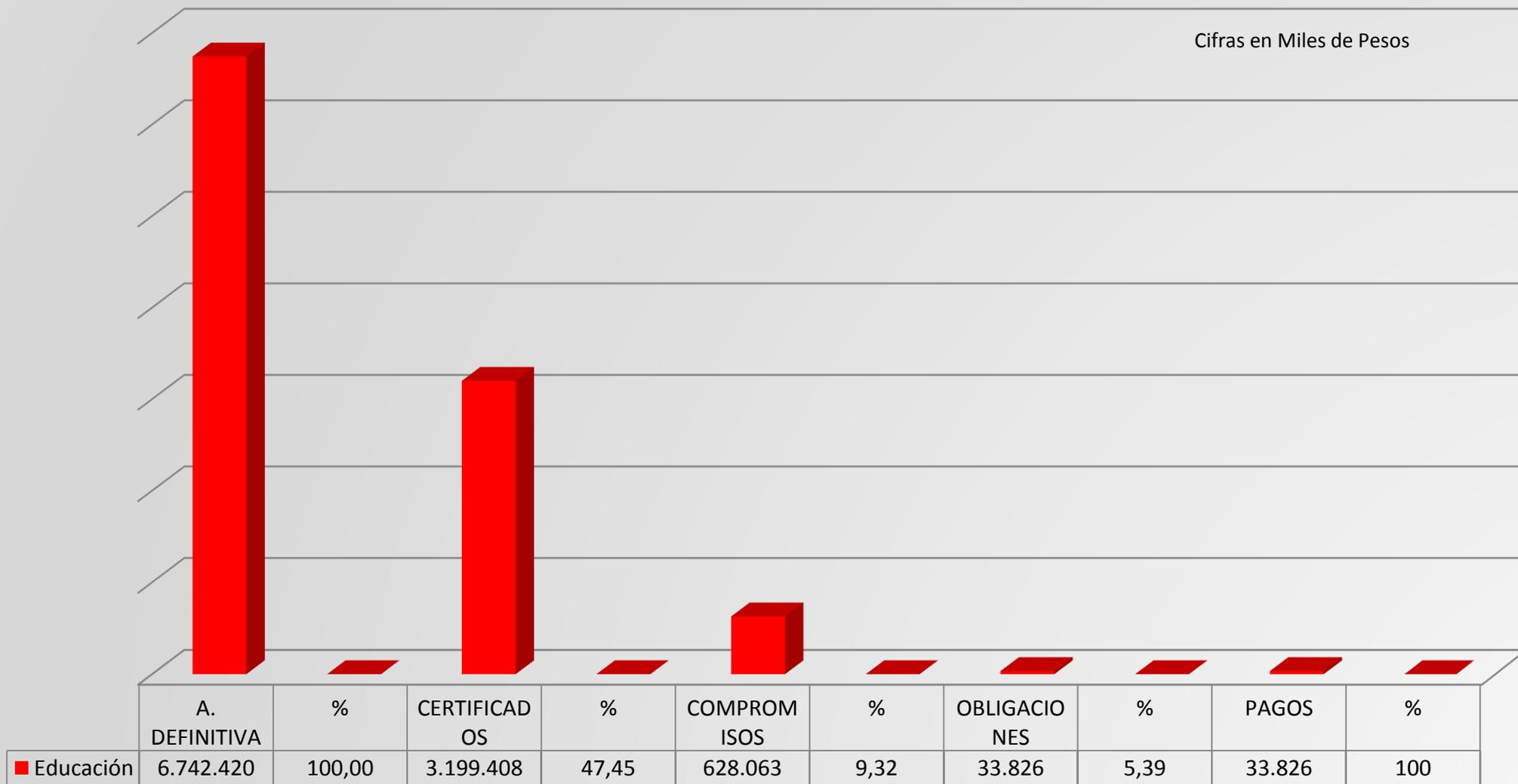
La Secretaría de Educación, cuenta con un nivel medio en el estado de ejecución de las metas producto del Plan de Desarrollo, de las treinta y seis (36) metas que se encuentran bajo su responsabilidad, cuatro (4) se ubican en semáforo sobresaliente verde oscuro (11%), nueve (9) metas en semáforo satisfactorio verde claro (25%), una (1) metas en semáforo medio- amarillo (3 %), cinco (5) metas producto en semáforo bajo- naranja (14%) y diecisiete (17) metas producto en semáforo Crítico- rojo (47 %).

**ESTADO DE EJECUCIÓN  
SISTEMA GENERAL DE REGALÍAS SGR**

**SECRETARÍA DE EDUCACIÓN  
CORTE AL 30 DE SEPTIEMBRE DE 2021**

# ESTADO DE EJECUCIÓN SISTEMA GENERAL DE REGALÍAS SGR - SECRETARÍA DE EDUCACIÓN CON CORTE AL 30 DE SEPTIEMBRE DE 2021

Cifras en Miles de Pesos

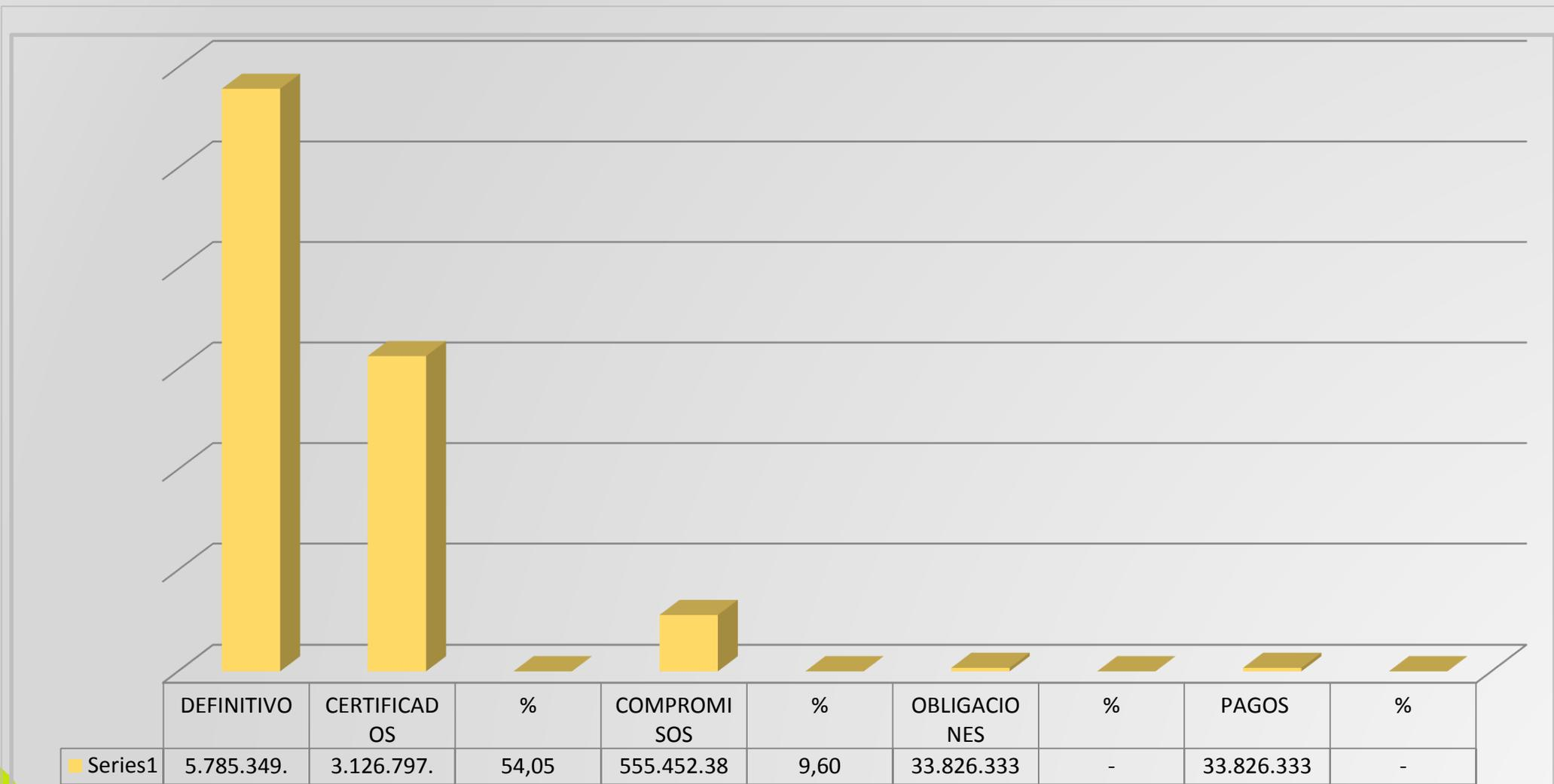


31 DE OCTUBRE DE 2021 PRELIMINAR

842.970.

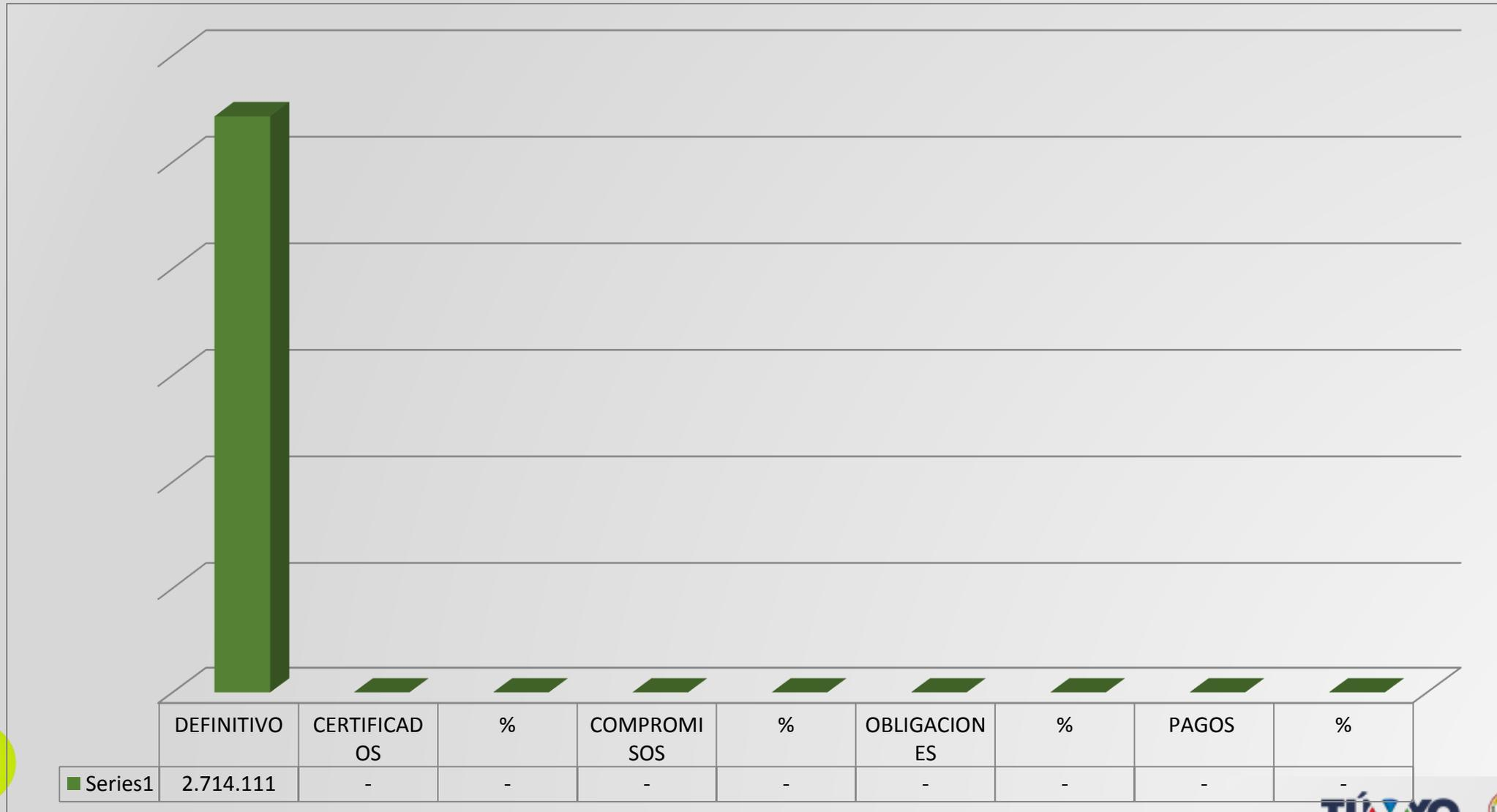
12.5%

# 2016000040028 - Implementación del Programa Integral de Bilingüismo Quindío Bilingüe y Competitivo" en el Departamento del Quindío"



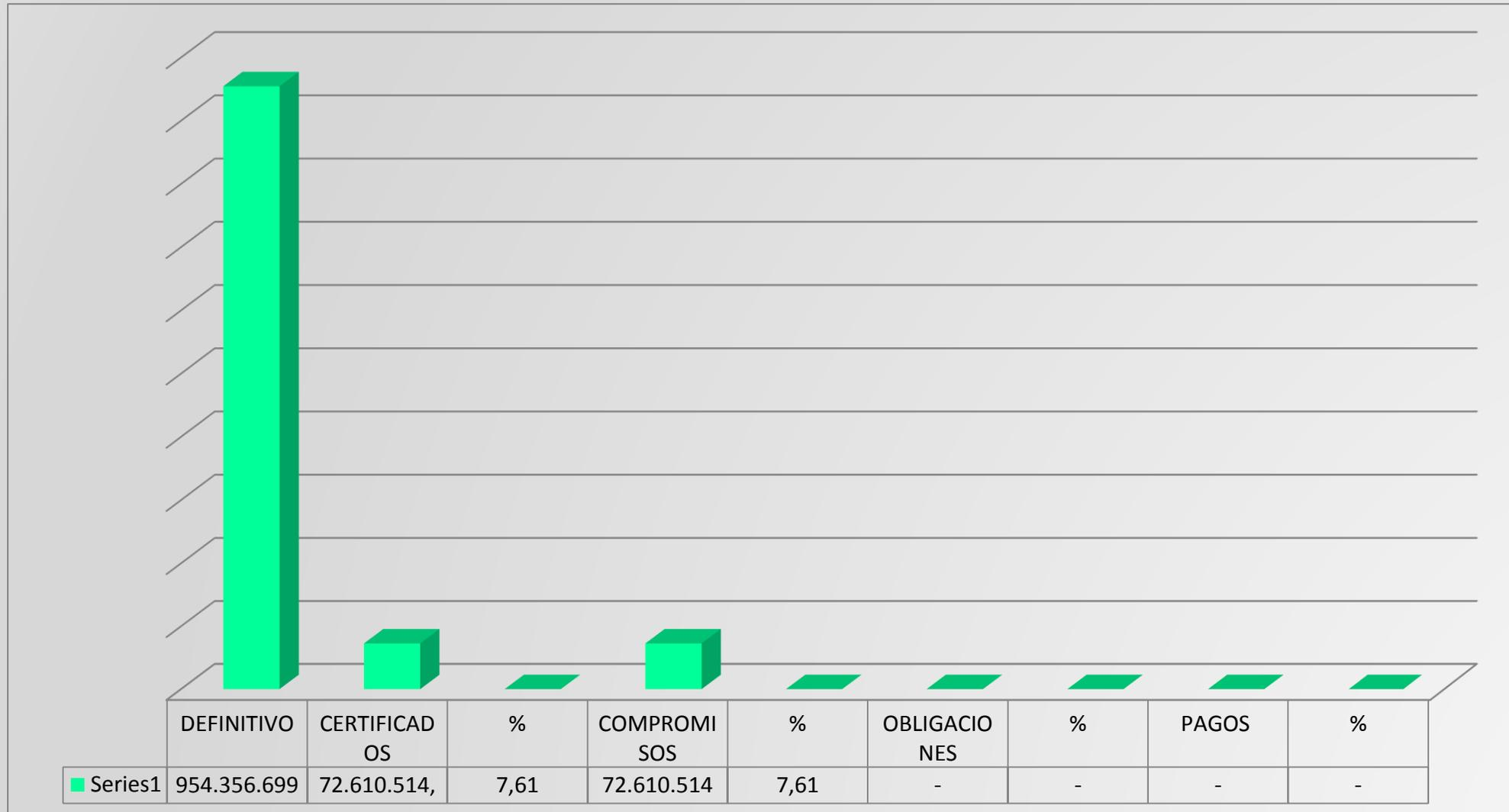
PENDIENTE SALDO  
POR COMPROMETER

# 2013000040046 -Fortalecimiento de la Calidad educativa en las instituciones educativas, mediante la incorporación de TICS, en el Departamento del Quindío, Occidente



PENDIENTE SALDO POR COMPROMETER

**2013000100199 - Fomentar una cultura ciudadana y emprendedora en la comunidad educativa del Departamento del Quindío a través de la apropiación social del conocimiento en CTel, la identidad del Paisaje Cultural Cafetero y la articulación entre el aparato productivo y la comunidad académica.**



PENDIENTE SALDO POR COMPROMETER

## CONCLUSIONES ESTADO DE EJECUCIÓN PRESUPUESTO SISTEMA GENERAL DE REGALÍAS SGR CON CORTE AL 30 SEPTIEMBRE DE 2021

La secretaria de Educación cuenta con el 9,32% de los recursos del SGR bajo su competencia en compromisos, equivalentes a la suma de 628.062.899 del total del presupuesto asignado equivalente a la suma de \$ 6.742.420.142.





*GOBERNACIÓN DEL QUINDÍO*

***¡GRACIAS!***

